

# NET119

## 緊急通報システムのご利用案内



聴覚、音声機能または言語機能に障がいのある方を  
対象とした緊急通報システムです。

## NET119 とは？

NET119 緊急通報システムは、スマートフォン等からインターネットを利用して 119 番通報ができるサービスです。

聴覚や言語機能の障がいによって音声での会話が困難な方が、緊急時にいつでも全国どこからでも通報場所を管轄する消防本部へ、音声によらない通報をすることができます。

## 端末の対応機種

下記要件を満たすスマートフォン・タブレット・フィーチャーフォンからサービスの利用が可能です。ご不明な点は契約店等でご確認ください。

※フィーチャーフォンの場合、機種によっては利用できない場合があります。

		スマートフォン	タブレット	フィーチャーフォン
規格		OSのバージョンが Android (5.0以降) 、 iOS (9.0以降) であること。		SHA-2 証明書、 cookieに対応している こと
必要な機能	インターネット機能	○ ※1		
	メールサービス機能	○ ※2		
	GPS機能	○		

※1 GoogleChrome (Android)、Safari (iOS) をお使いください。

※2 @の直前又は先頭にピリオドやハイフンなどの記号があるアドレス (\*\*\*\*.@〇〇.ne.jp)、ピリオドやハイフンなどの記号が連続しているアドレス (\*\*...\*\*\*@〇〇.ne.jp) は使用できません。

右の二次元コード (<https://net119.speecan.jp/m/check>) から、お使いのフィーチャーフォンでNET119を利用可能かどうかを確認することが出来ます。ページを開いて「現在位置確認」を押してください。




## ご利用対象者

NET119 は、以下の条件を満たす方にご利用いただけます。

- 松阪地区広域消防組合管内（松阪市・多気町・明和町）に在住、在勤、在学している方
- 聴覚・言語機能に障がいがあり、音声電話による通報が困難な方  
（身体障害者手帳が交付されている方のほか、音声電話による緊急通報が困難であると認められる方）

## 登録の流れ

①登録用二次元コード、もしくはアドレスから空メール送信します。



②申請用 URL を記載したメールが届きます。

③URL をクリックして、利用申請をします。

申請情報入力・編集

申請者本人

氏名:\*

フリガナ:\*

生年月日:\*

性別: 男 ☒ 女 ☐

住所:\*

メールアドレス:\* ttr12erkm@gmail.com

住所は都道府県名から入力してください。

消防署(管理者)が申請内容を確認し認可

④登録完了  
ID/パスワードが記載されたメールが届きます。

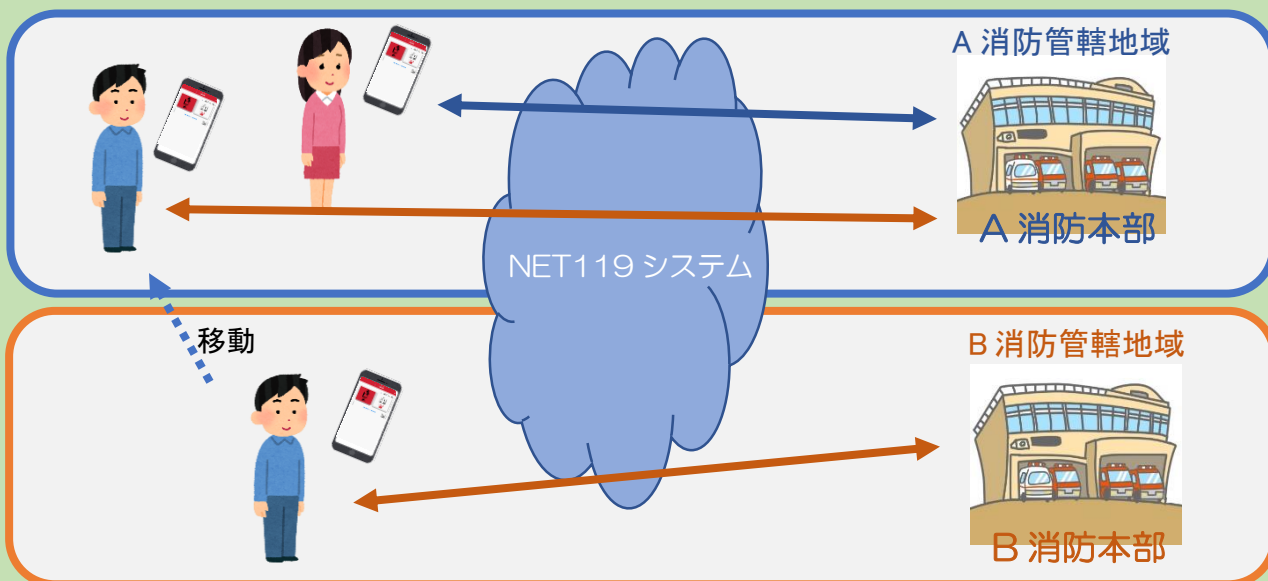


## 通報の流れ

NET 119では、緊急時にスマートフォン等からインターネット回線を経由して、消防本部に通報することができます。

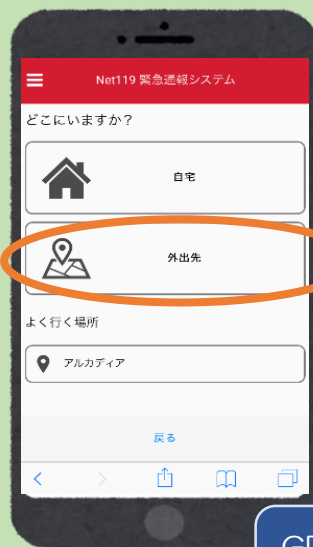


また、管轄地域外から通報した場合でも、NET 119番通報システム導入済みの地域であれば、サービス提供事業者に関係なく、緊急通報を、管轄する消防本部に通報できます。



## NET119 でできること

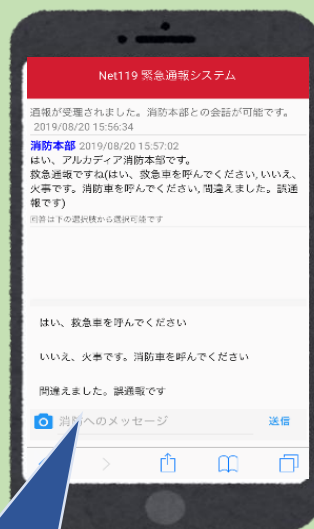
かんたん操作で  
通報ができる！



GPS 機能で  
位置情報を通報



音声読み上げ機能で、  
周りの人に代理通報  
を頼める



選択枝をタップするだけ  
でも答えられます

チャット形式で  
通報ができる！



練習通報ができる